

福岡市電子入札システム
(物品定例見積)
簡易認証利用者登録マニュアル

令和3年2月



福岡市契約情報のホームページを表示します。

※福岡市契約情報ホームページは、検索ホームページ（Yahoo、google等）でキーワード‘福岡市契約’を入力すると検索できます。

福岡市契約情報ホームページが表示されます。
「電子入札」を選択します。



福岡市電子入札ホームページが表示されます。
「電子入札システムのログインはこちらから」を選択します。



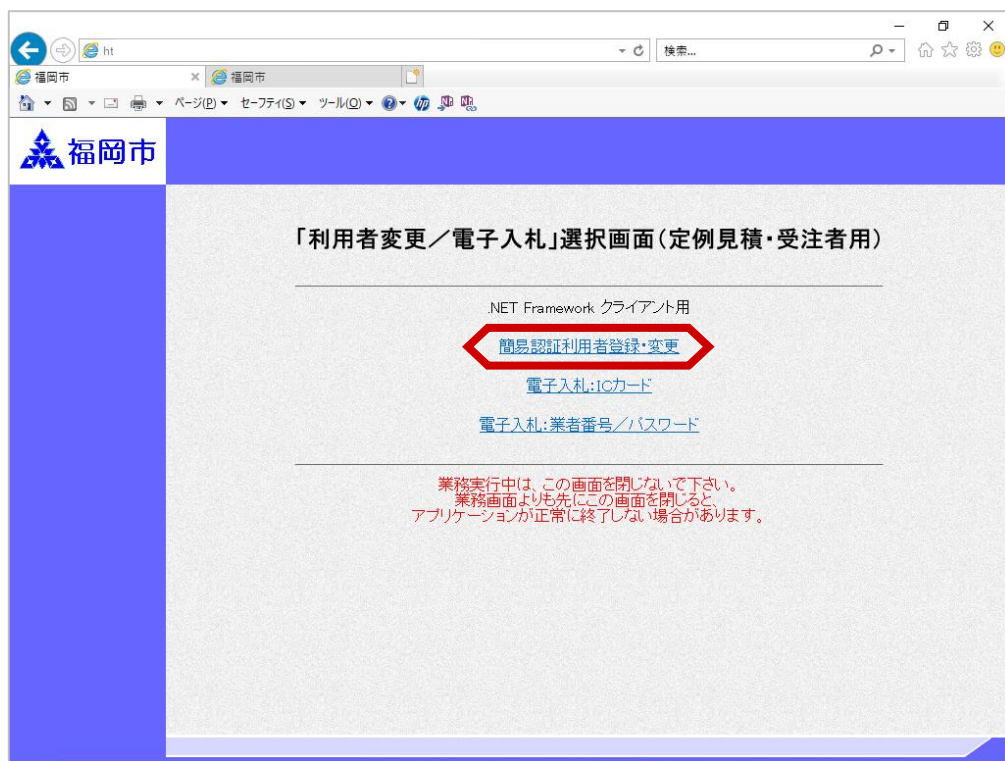
福岡市電子入札ホームページが表示されます。

「電子入札システムを開く」を選択します。

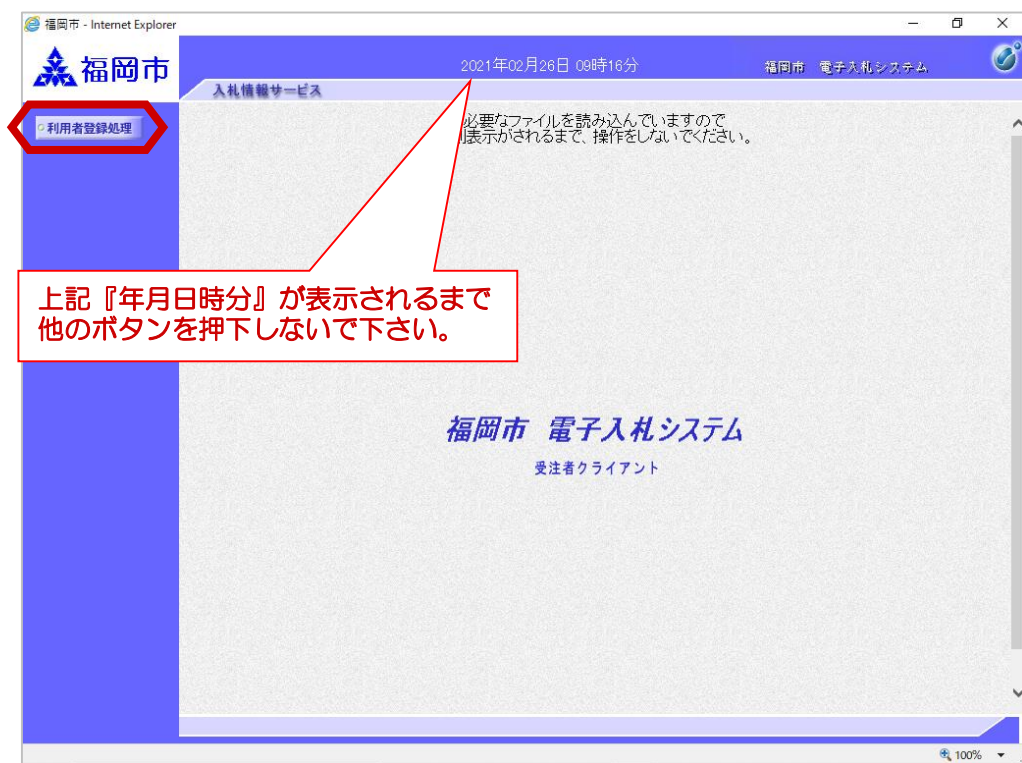


電子入札システムにログインすると左記の画面が表示されます。

調達機関に「福岡市」を選択し、使用される業種を押下します。
業種は「物品（定例見積）」を選択します。



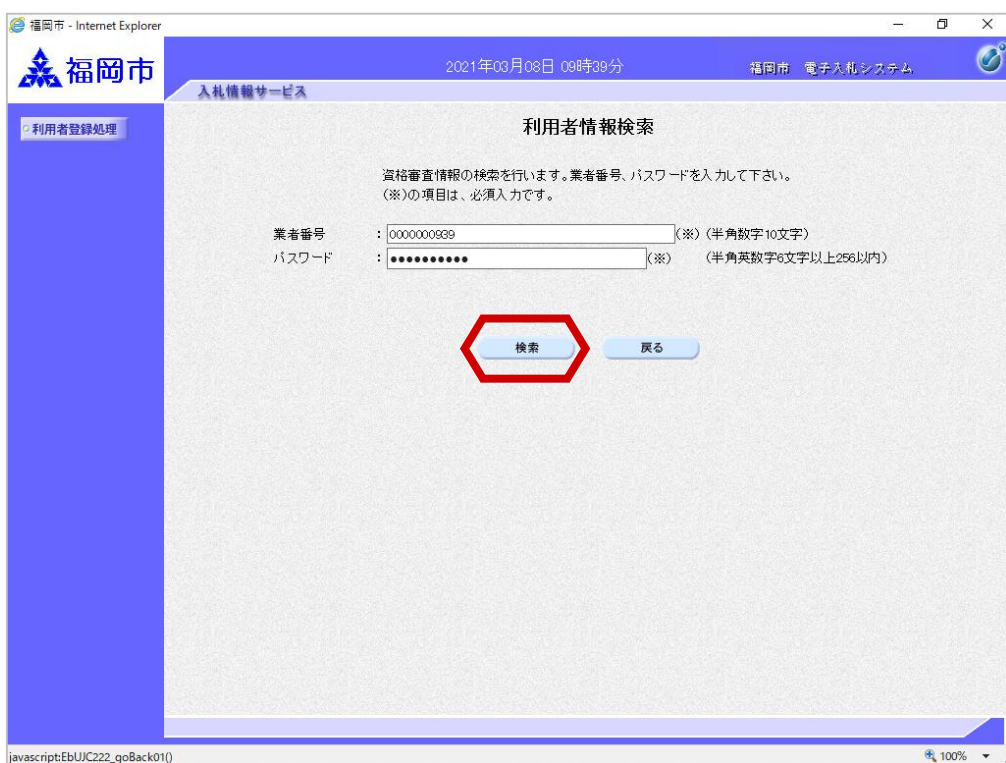
「利用者登録／電子入札選択画面」が表示されます
「簡易認証利用者登録・変更」を選択します。



「利用者登録／電子入札選択画面」が表示されます
「利用者登録処理」を押下します。



「利用者登録メニュー」画面が表示され、「登録・変更」を押下します。



業者番号には、業者名簿に登録されている業者番号を入力し、パスワードは定期申請時のパスワード入力します。入力後「検索」を押下します。

福岡市 - Internet Explorer

2021年03月08日 09時47分

福岡市 電子入札システム

入札情報サービス

利用者登録処理

利用者変更

利用者変更では、登録されている業者情報の変更を行います
(※)の項目は、必須入力です。

企業情報

業者番号 : 13071000000099
 業者名称 : (株)物品テスト01 受付
 業者郵便番号 : 810-0001
 業者住所 : 福岡県福岡市中央区天神1丁目8-1
 代表者氏名 : 代表 太郎
 代表者役職 :
 代表電話番号 : 092-111-2222 (※) (半角 例:03-0000-0000)
 代表FAX番号 : 000-000-0000 (※) (半角 例:03-0000-0000)
 支店名等 : 福岡支店 x(※) (30文字以内)

代表窓口連絡先情報

指名明はここにメールが送信されます。

連絡先名称(部署名等) : ○○連絡先 (※) (60文字以内)
 連絡先郵便番号 : 810-8620 (※) (半角 例:123-4567)
 連絡先住所 : 福岡県福岡市中央区天神1丁目8-1 (※) (60文字以内)
 連絡先氏名 : 連絡先 電子 (※) (20文字以内)
 連絡先電話番号 : 092-111-2222 (※) (半角 例:03-0000-0000)
 連絡先FAX番号 : 092-111-2222 (※) (半角 例:03-0000-0000)
 連絡先メールアドレス : dentyo@eb.id.test.com (※) (半角100文字以内)

入力内容確認 戻る

利用者登録の入力画面が表示され、上段に「本店情報」が初期表示され、下段には「利用部署情報」が表示されます。
 ※注意！
 支店名・連絡先メールアドレスが表示されていない場合は、入力してください。

内容を確認し、「入力内容確認」ボタンを押下します。

福岡市 - Internet Explorer

2021年03月08日 09時48分

福岡市 電子入札システム

入札情報サービス

利用者登録処理

変更内容確認

最新の資格審査情報で更新します。

企業情報

業者番号 : 13071000000099
 業者名称 : (株)物品テスト01 受付
 業者郵便番号 : 810-0001
 業者住所 : 福岡県福岡市中央区天神1丁目8-1
 代表者氏名 : 代表 太郎
 代表者役職 :
 代表電話番号 : 092-111-2222
 代表FAX番号 : 000-000-0000
 支店名等 : 福岡支店

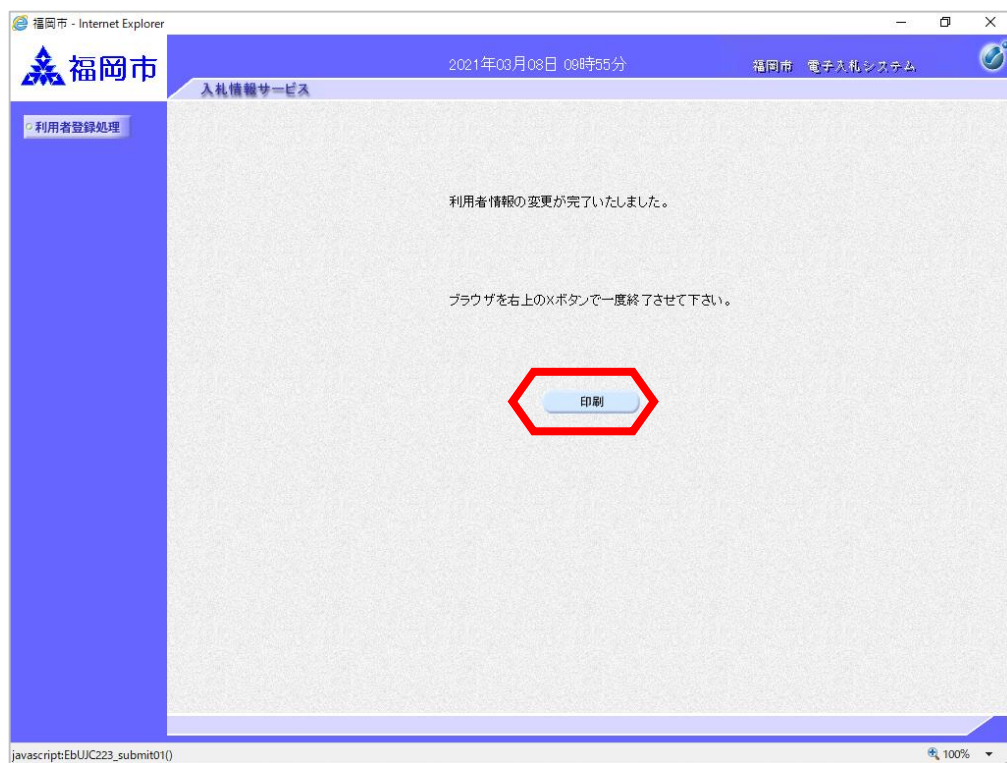
代表窓口連絡先情報

連絡先名称(部署名等) : ○○連絡先
 連絡先郵便番号 : 810-8620
 連絡先住所 : 福岡県福岡市中央区天神1丁目8-1
 連絡先氏名 : 連絡先 電子
 連絡先電話番号 : 092-111-2222
 連絡先FAX番号 : 092-111-2222
 連絡先メールアドレス : dentyo@eb.id.test.com

この内容でよろしければ登録・変更ボタンを押してください

登録・変更 戻る

登録内容確認画面が表示されます。入力内容を確認後に【登録・変更】を押下します。
 また入力内容に誤りがあり修正したい場合には【戻る】を押下し、前ページにて修正してください



利用者登録の完了です。必要に応じて「印刷」を押下し、利用者登録の内容を出力してください。