

5. その他の機能

(1)登録者情報の確認

福岡市 - Internet Explorer

2021年02月25日 11時43分 福岡市 電子入札システム

電子入札システム 検索機能 ヘルプ

困った時は

調達案件検索

部局名	財政局 財政部	
事務所名	▼全て 契約課	
入札方式	▼全て <input type="checkbox"/> 一般競争入札(標準型) <input type="checkbox"/> 一般競争入札(施工計画審査型) <input type="checkbox"/> 公募型指名競争入札(標準型) <input type="checkbox"/> 公募型指名競争入札(施工計画審査型) <input type="checkbox"/> 通常型指名競争入札方式 <input type="checkbox"/> 工事希望型指名競争入札 <input type="checkbox"/> 随意契約	▼全て <input type="checkbox"/> 一般競争入札(標準型) <input type="checkbox"/> 通常型指名競争入札方式 <input type="checkbox"/> 公募型競争入札方式 <input type="checkbox"/> 簡易公募型競争入札方式 <input type="checkbox"/> 公募型プロポーザル方式 <input type="checkbox"/> 簡易公募型プロポーザル方式 <input type="checkbox"/> 標準プロポーザル方式 <input type="checkbox"/> 随意契約
工事種別/委託種別	▼全て 工事・製造 一般土木(一般土木) 工事・製造 一般土木(P・O) 工事・製造 一般土木(体育施設) 工事・製造 港湾土木	▼全て 委託 土木設計 委託 建築設計(建築設計) 委託 建築設計(構造設計) 委託 建築設計(建築積算)
案件状態	▼全て <input type="checkbox"/> 結果登録済の案件を表示しない場合はチェックしてください	

メニューボタンの「登録者情報」ボタンを選択します。

福岡市 - Internet Explorer

2021年02月25日 11時44分 福岡市 電子入札システム

電子入札システム 検索機能 ヘルプ

業者概要

業者番号	130700000900751	連絡先名称	〇〇連絡先
業者名称	福岡市建設(株)	連絡先郵便番号	810-8620
業者郵便番号	810-0001	連絡先住所	福岡県福岡市中央区天神1丁目8-1
業者住所	福岡県福岡市中央区天神1丁目8-1	連絡先氏名	連絡先 電子
代表者氏名	代表 太郎	連絡先電話番号	092-111-2222
代表者役職		連絡先FAX番号	092-111-2222
代表電話番号	092-111-2222	連絡先メールアドレス	dentyo@ebid.test.com
代表FAX番号	000-0000-0000		
部署名	〇〇部		

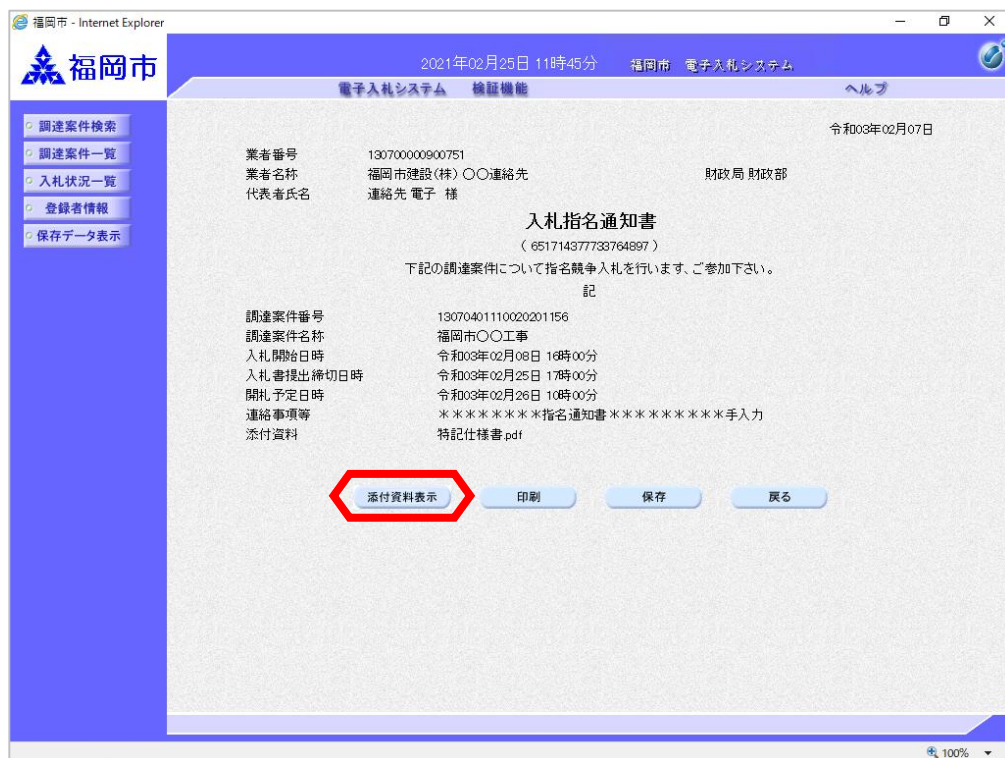
登録利用者一覧

ICカード 企業名称	ICカード 取得者氏名	連絡先 氏名	連絡先 名称	連絡先 郵便番号	連絡先 電話番号	連絡先 メールアドレス
テスト4株式会社	テスト 四	連絡先 電子	〇〇連絡先	810-8620	092-111-2222	aaa@zzz
テスト9株式会社	テスト 九	代表太郎	〇〇連絡先	810-0001	03-0000-0000	dentyo@ebid.com

業者概要が表示されますので、内容を確認します。

これで、登録者情報の確認は終了です。

(2) 添付資料の表示



通知書の左下方にある「添付資料表示」ボタンを選択します。



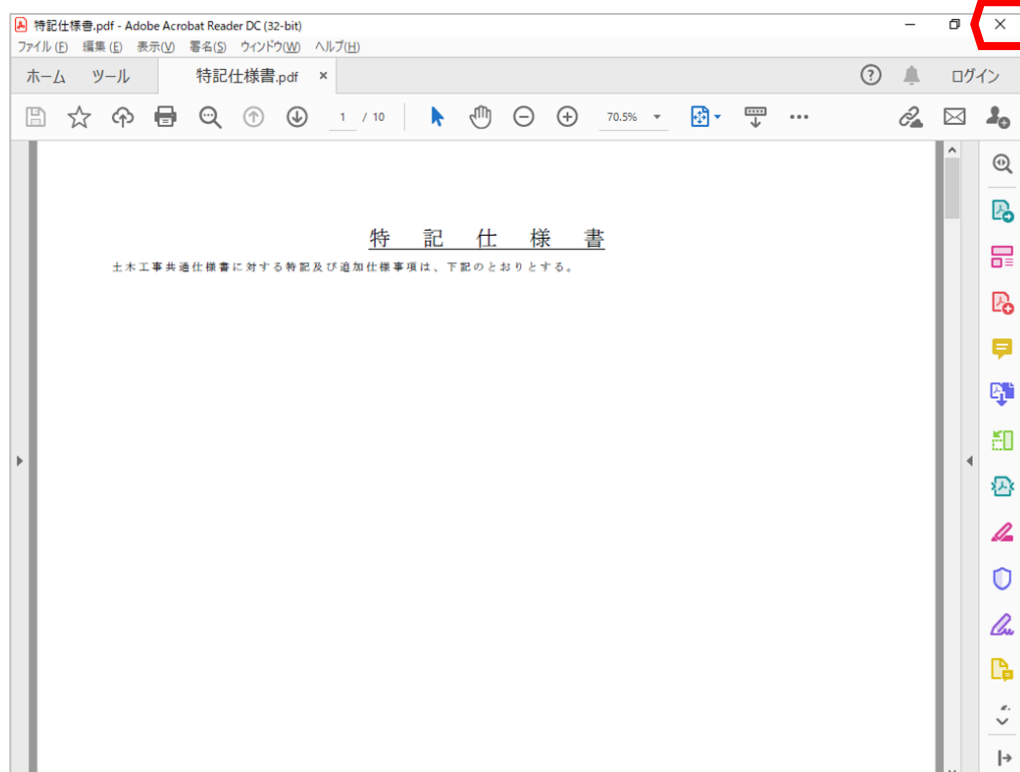
ファイル名を押下し、「表示・保存」ボタンを選択します。



ファイルのダウンロードダイアログが表示されます。

「開く」ボタンを選択します。

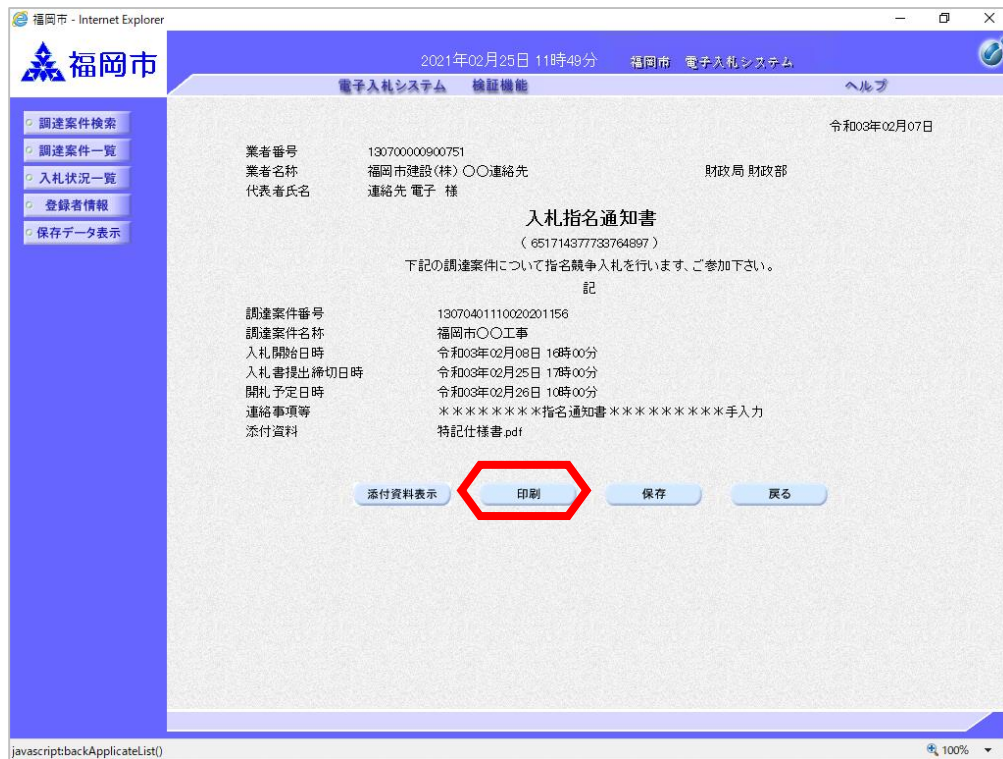
※保存する場合は「保存」で保存先を指定し、ファイルの保存を行ってください。



添付ファイルのアプリケーションが表示されます。

確認後、「X」ボタンで閉じます。

(3)書類の印刷方法



画面下方の「印刷」ボタンを選択します。

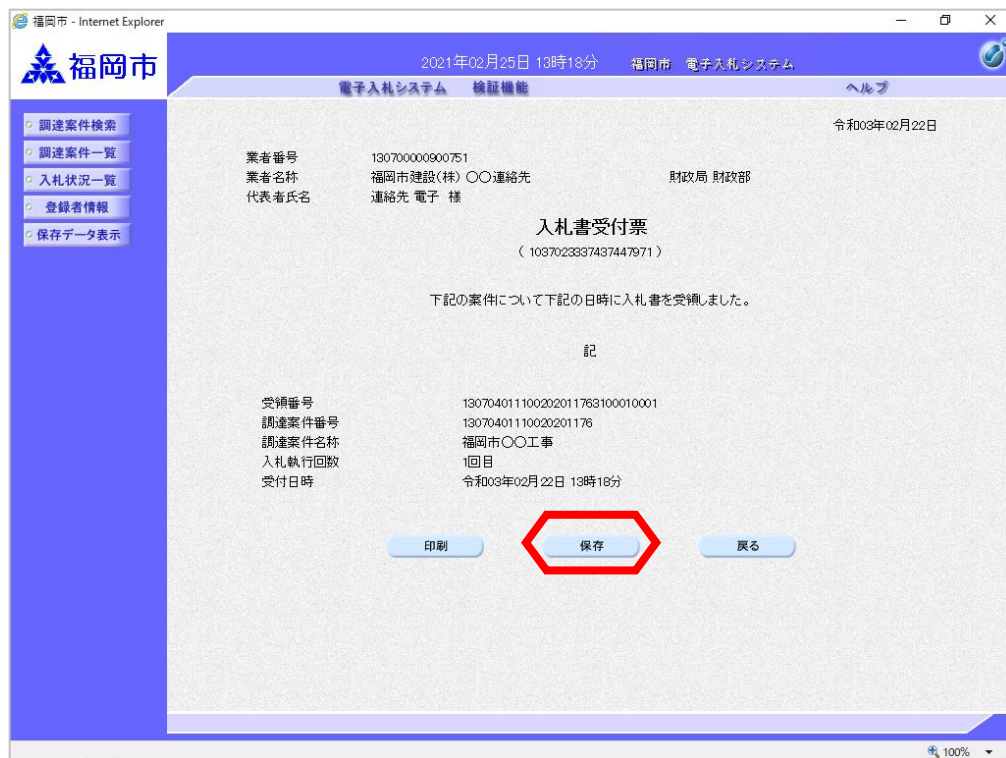


印刷プレビュー画面が表示されます。

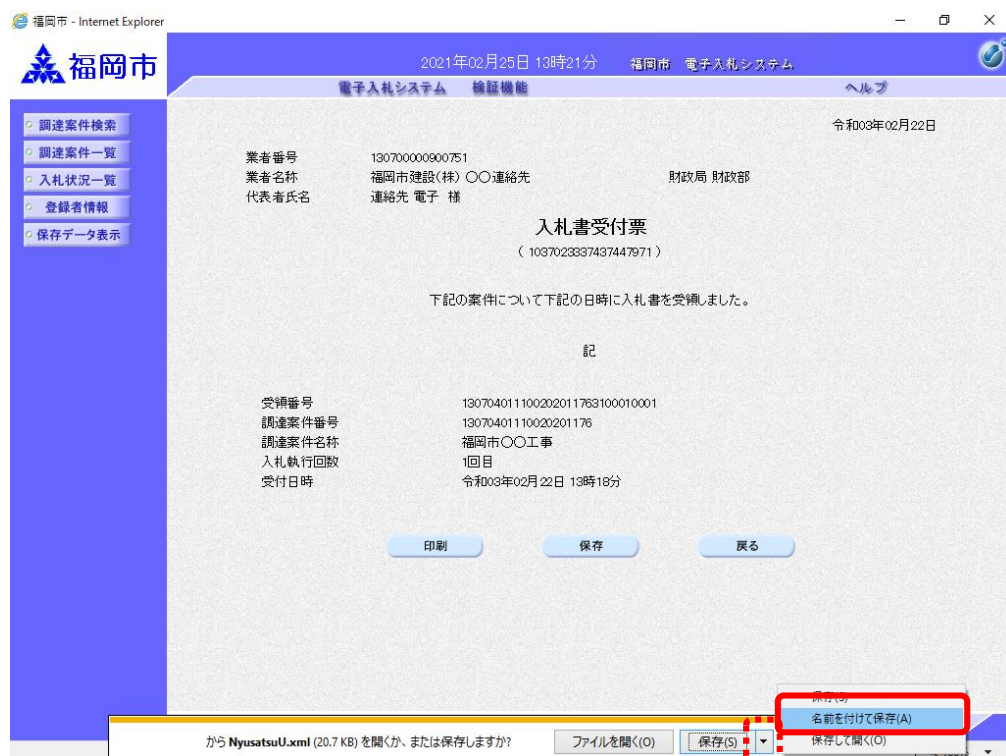
プリンター機能のボタンを選択します。
 パソコンに設定済みのプリンターよりA4サイズで印刷されます。

(4) 書類の保存方法

1. 通知書等の保存

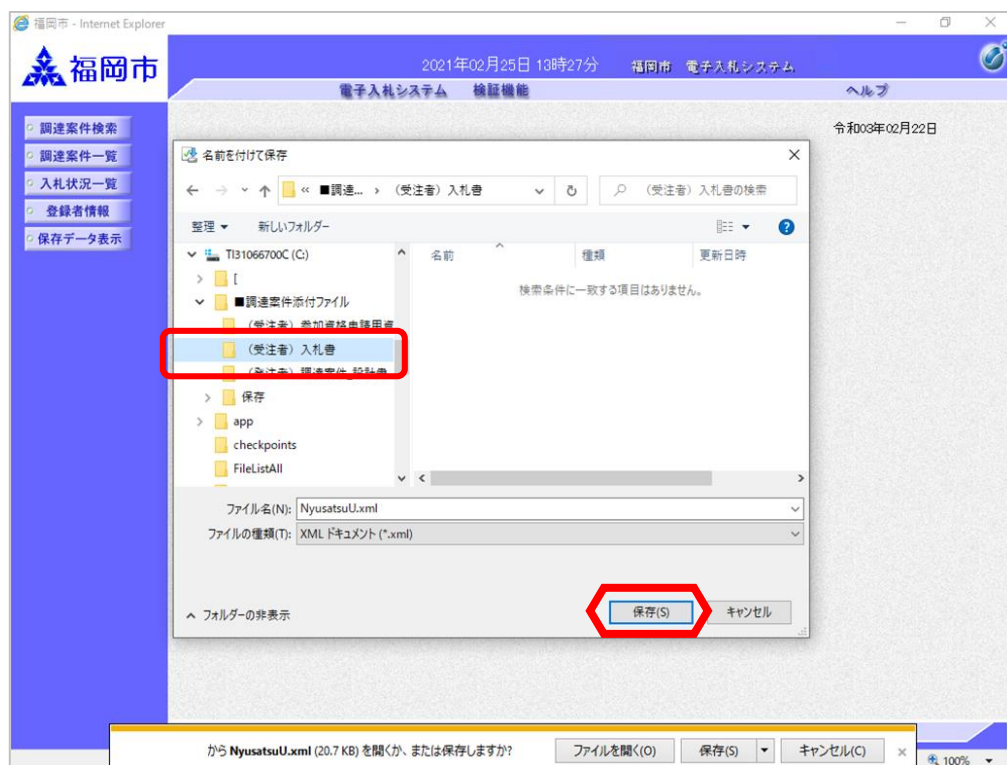


通知書を表示後、「保存」ボタンを選択します。

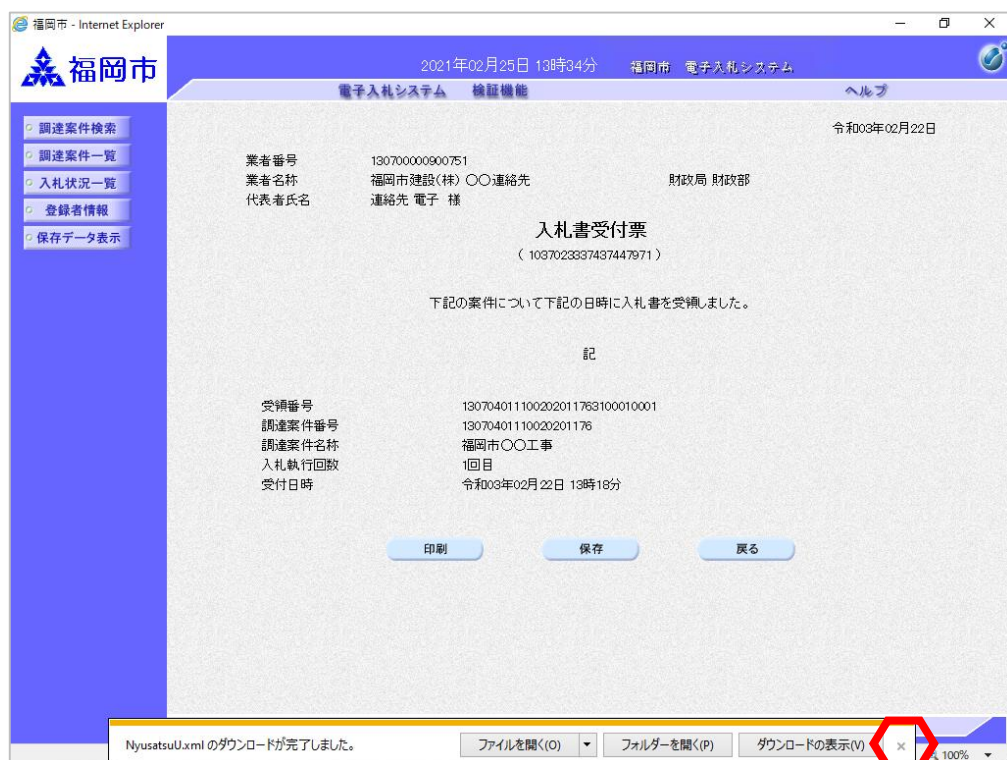


ファイルのダウンロードダイアログが表示されます。

「保存」ボタンの「▼」を選択、「名前を付けて保存」選択します。



保存するフォルダを選択して、「保存」ボタンを選択します。



「X」ボタンを選択します。

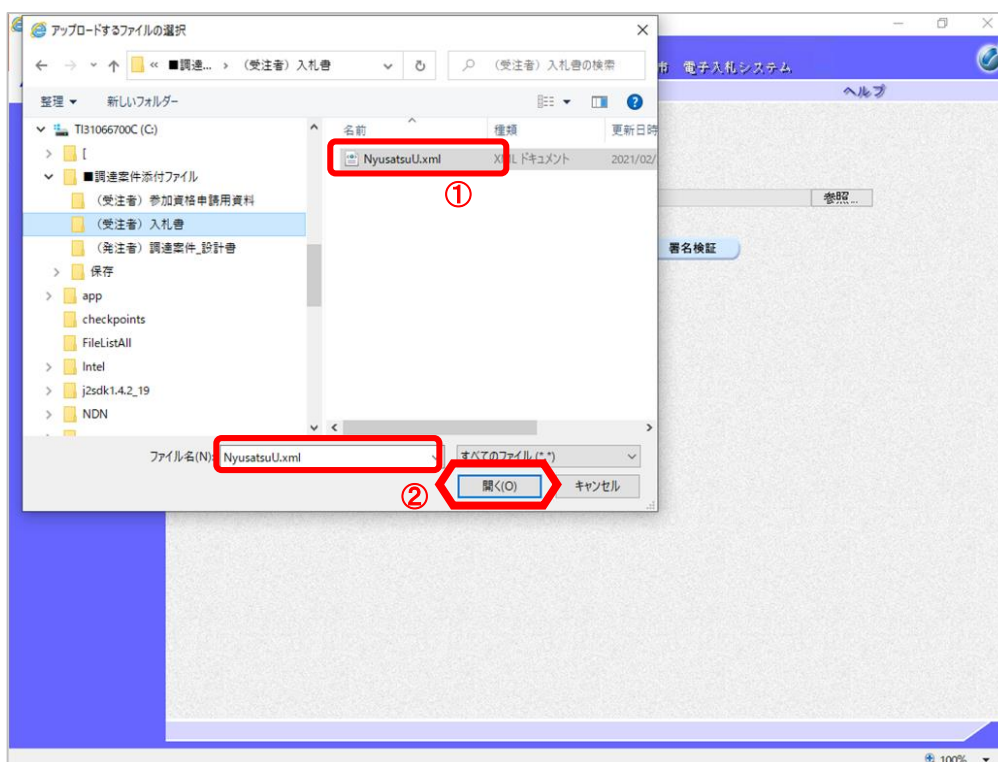
これで、通知書等の保存は完了です。

2. 保存したデータの表示方法



①「保存データ表示」ボタンを選択します。

②「参照」ボタンで、ファイルを参照します。



①電子入札システムより保存した、XML形式のファイルを選択後、

②「開く」ボタンを選択します。



ファイル名が表示された状態で、「表示」ボタンを選択します。



通知書の印刷プレビュー画面が表示されます。

(5)日時変更通知書の確認

◆福岡市電子入札システムからのお知らせ

入札（見積）参加業者各位

日時変更通知書を発行しましたのでお知らせ致します。
電子入札システムにて受付票を確認してください。

調達案件番号：13070401110020201179

調達案件名称：福岡市〇〇工事

入札方式名称：一般競争入札（標準型）

調達機関名称：福岡市

部局名：財政局 財政部

事務所名：契約課

日時変更通知書 発行日時：令和〇3年〇2月24日 16時16分

※通知書等の内容については、発注機関へお尋ねください。

※福岡市契約課

電話：092-711-4182、4184（工事、委託）4186（物品）

電子メール：keiyaku.FB@city.fukuoka.lg.jp

福岡市電子調達

ホームページアドレス：http://keiyaku.city.fukuoka.lg.jp/bidding/O1.html

日時変更通知書が発行されると、連絡先E-mail宛てに通知書発行趣旨のメールが届きます。

電子入札システムにログイン後、以下の操作により通知書を確認します。

電子入札システムへログイン後、入札状況一覧を表示します。

日時変更通知書が発行された案件には、“受付票/通知書一覧”欄に「未参照有り」の「表示」ボタンが表示されます。

日時変更通知書を確認する案件の“受付票/通知書一覧”欄にある「表示」ボタンを選択します。

福岡市 - Internet Explorer

2021年02月25日 13時46分 福岡市 電子入札システム

電子入札システム 検証機能 ヘルプ

入札状況通知書一覧

執行回数	通知書名	通知書発行日付	通知書表示	通知書確認
1	入札締切通知書	令和03年02月24日(水) 16時20分	表示	未参照
	入札書受付票	令和03年02月18日(木) 13時51分	表示	参照済

通知書名	通知書発行日付	通知書表示	通知書確認
日時変更通知書	令和03年02月24日(水) 16時16分	表示	未参照

戻る

入札状況通知書一覧画面が表示されますので、「日時変更通知書」の“通知書表示”欄にある「表示」ボタンを選択します。

未参照の通知書には、“通知書確認”欄に「未参照」と表示されています。

福岡市 - Internet Explorer

2021年02月25日 14時11分 福岡市 電子入札システム

電子入札システム 検証機能 ヘルプ

業者番号 130700000900751
業者名称 福岡市建設(株) ○○連絡先
代表者氏名 連絡先 電子 様

令和03年02月24日 財政局 財政部

日時変更通知書

(655526358533556965)

下記の案件について、日時の変更をしました。

記

調達案件番号	13070401110020201179
調達案件名称	福岡市○○工事
執行回数	1回目
入札(見積)受付開始日時	令和03年02月18日 13時01分
入札(見積)受付締切予定日時	令和03年02月24日 16時20分
開札予定日時	令和03年02月24日 16時25分
理由	○○の理由により、入札書受付締切日及び開札日を変更いたします。

印刷 保存 戻る

日時変更通知書が表示されます。

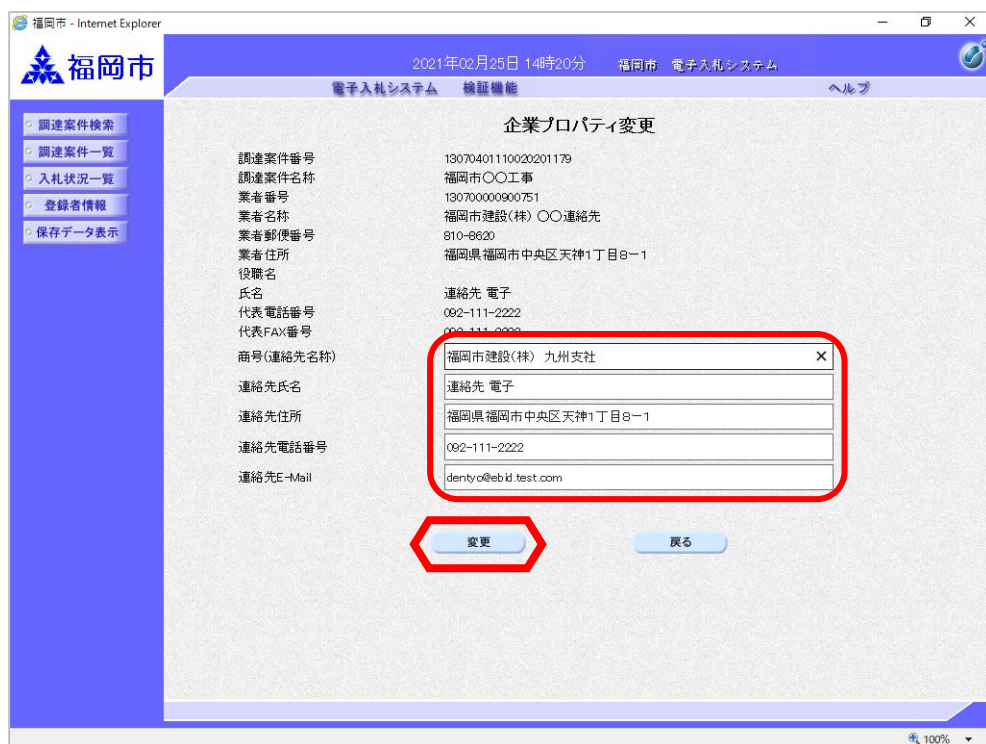
変更された日時を確認します。これで日時変更通知書の確認は完了です。

(6) 企業情報の変更

※該当する案件でのみ、連絡先等を変更することが可能です。



調達案件一覧、あるいは入札状況一覧の“企業プロパティ”欄の「変更」ボタンを選択します。



企業プロパティ変更画面が表示されます。

企業情報を変更後、「変更」ボタンを選択します。

この「変更」ボタンを押した時点で、企業の情報が変更されます。

福岡市 - Internet Explorer

福岡市 電子入札システム

2021年02月25日 14時21分

電子入札システム 検証機能 ヘルプ

困った時は

入札状況一覧

業者番号 130700000900751
 業者名称 福岡市建設(株)
 代表者氏名 代表 太郎

表示案件 1-1
 全案件数 1

案件表示順序 案件番号

○昇順
 ●降順

最新表示

最新更新日時 2021.02.25 14:21

番号	調達案件名称	入札方式	入札/ 再入札/ 見込	辞退届	接点	受付票/通知書 一致	業者 プロバ ティ	換算	状況
1	福岡市〇〇工事	一般競争 (価格競争)				表示 未参照有り	変更		表示

表示案件 1-1
 全案件数 1

1

javascript:changeProperty()

100%

入札状況一覧、あるいは調達案件一覧画面に戻ります。

(7) 入札状況の確認

福岡市 - Internet Explorer

福岡市 電子入札システム

電子入札システム 検証機能

入札状況一覧

業者番号 130700000900751
業者名称 福岡市建設(株)
代表者氏名 代表 太郎

表示案件 1-1
全案件数 1

案件表示順序 案件番号

○昇順
●降順

最新更新日時 2021.02.25 13:45

番号	調達案件名称	入札方式	入札/ 再入札/ 見談	辞退届	接点	受付票/通知書 一覧	業者 プロバ ティ	換算	状況
1	福岡市〇〇工事	一般競争 (価格競争)				表示 未参照有り	変更		表示

表示案件 1-1
全案件数 1

入札状況一覧より、確認したい案件の“状況”欄の「表示」ボタンを選択します。

福岡市 - Internet Explorer

福岡市 電子入札システム

電子入札システム 検証機能

作業状況確認

自動最新取得 ON

最新更新日時 2021.02.25 14:12

調達案件番号 13070401110020201179
調達案件名称 福岡市〇〇工事
案件状況 開札執行済み(未開封無し)
作業状況

以下の業者にて事後審査を実施しております。
〇〇建設株式会社

戻る

発注者側の作業状況を、確認することができます。

(8) アナウンスの確認

◆福岡市電子入札システムからのお知らせ

下記の案件に新しいアナウンス情報が登録されましたのでお知らせ致します。
 調達案件名：*****入札参加資格*****手入力
 更新日時：〇〇〇〇/〇〇/〇〇 〇〇:〇〇

調達案件番号：13070401110020201155
 調達案件名称：福岡市〇〇工事
 入札方式名称：一般競争入札（標準型）
 調達機関名称：福岡市
 部局名：財政局 財政部
 事務所名：財政局 財政部 契約課

※電子入札システムの調達案件一覧を表示して、該当する案件の「発注者アナウンス」をクリックしてください。

※通知書等の内容については、発注機関へお尋ねください。

※福岡市契約課

電 話：092-711-4182、4184（工事、委託）4186（物品）
 電子メール：keiyaku.FB@city.fukuoka.lg.jp

福岡市電子調達

ホームページアドレス：http://keiyaku.city.fukuoka.lg.jp/bidding/O1.html

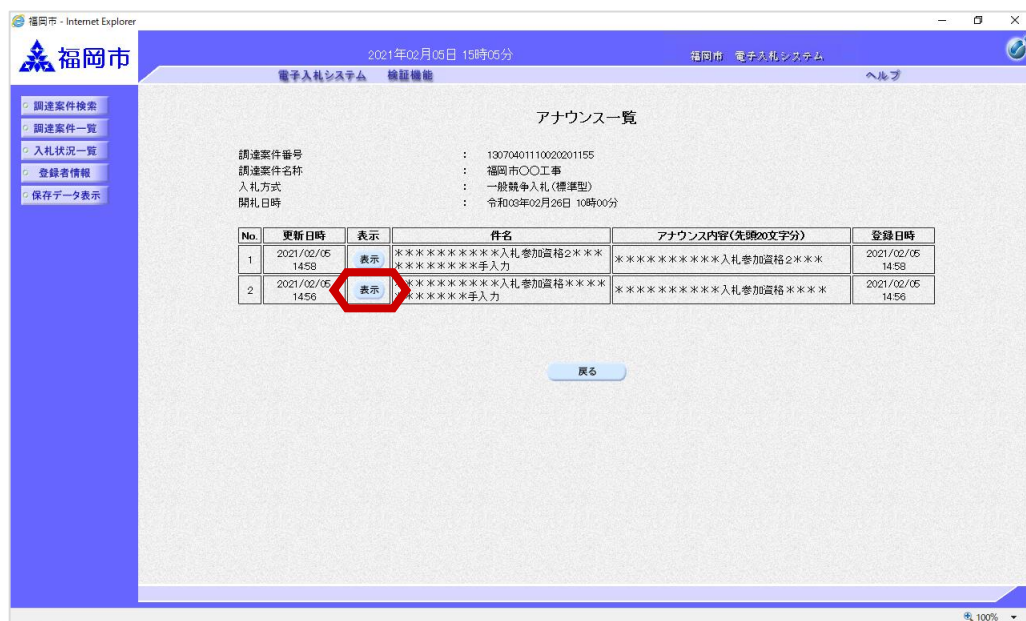
発注者からアナウンスが登録、変更、削除されると、連絡先E-mail宛てにそれぞれのメールが届きます。

電子入札システムにログイン後、以下の操作により通知書を確認します。

The screenshot shows the 'Fukuoka City Electronic Bidding System' (福岡市電子入札システム) interface. The main section is titled '調達案件一覧' (Notice List). It displays a table of bidding cases. The first row of the table has a red box around the text '2021/02/05 14:58 更新' (Updated), indicating the latest update time. The table columns include '調達案件名称' (Notice Name), '入札方式' (Bidding Method), and various status buttons like '表示' (Display), '再提出' (Resubmit), '受付け' (Accept), '通知' (Notify), etc. The interface also shows a sidebar with navigation links and a top header with the date and time (2021年02月05日 15時05分).

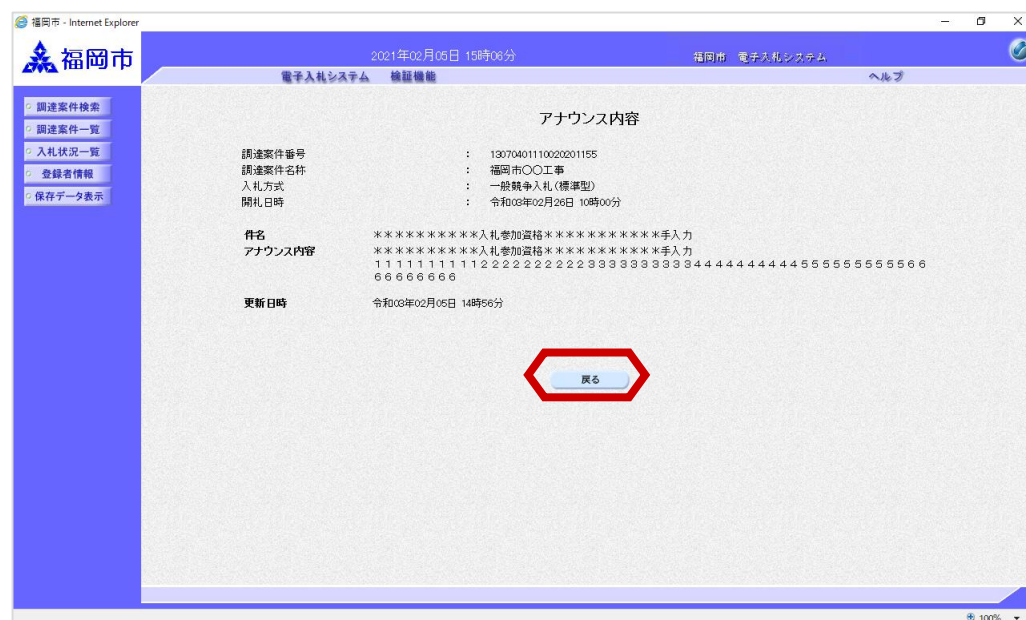
調達案件一覧画面の、調達案件名称の下に発注者アナウンス登録・更新時間が表示されます。

アナウンス登録・更新時間を選択します。



アナウンス一覧画面が表示されます。

「表示」ボタンを選択します。



アナウンス内容画面が表示されます。

内容を確認します。

確認後、「戻る」ボタンを選択します。